Analyzing Rotavirus Vaccinations using Game Theory

Jacob Aquiningoc II, Robert Babac, Jayson Morales

University of Guam

October 22, 2018



- 4 同 2 4 日 2 4 日

Purpose and Motivation

- We analyze rotavirus using a mathematical model and game theory to determine the optimal vaccination strategy.
- Kenya has the highest number of child rotavirus deaths, accounting for about 2% of all rotavirus deaths [5].



Source:https://www.lonelyplanet.com/maps/africa/kenya/

< ロ > < 同 > < 回 > < 回 > < 回 > < 回 > < 回 > < 回 > < 回 > < 回 > < 回 > < 回 > < 回 > < 回 > < 回 > < 回 > < 回 > < 回 > < 回 > < 回 > < 回 > < 回 > < 回 > < 回 > < 回 > < 回 > < 回 > < 回 > < 回 > < 回 > < 回 > < 回 > < 回 > < 回 > < 回 > < 回 > < 回 > < 回 > < 回 > < 回 > < 回 > < 回 > < 回 > < 回 > < 回 > < 回 > < 回 > < 回 > < 回 > < 回 > < 回 > < 回 > < 回 > < 回 > < 回 > < 回 > < 回 > < 回 > < 回 > < 回 > < 回 > < 回 > < 回 > < 回 > < 回 > < 回 > < 回 > < 回 > < 回 > < 回 > < 回 > < 回 > < 回 > < 回 > < 回 > < 回 > < 回 > < 回 > < 回 > < 回 > < 回 > < 回 > < 回 > < 回 > < 回 > < 回 > < 回 > < 回 > < 回 > < 回 > < 回 > < 回 > < 回 > < 回 > < 回 > < 回 > < 回 > < 回 > < 回 > < 回 > < 回 > < 回 > < 回 > < 回 > < 回 > < 回 > < 回 > < 回 > < 回 > < 回 > < 回 > < 回 > < 回 > < 回 > < 回 > < 回 > < 回 > < 回 > < 回 > < 回 > < 回 > < 回 > < 回 > < 回 > < 回 > < 回 > < 回 > < 回 > < 回 > < 回 > < 回 > < 回 > < 回 > < 回 > < 回 > < 回 > < 回 > < 回 > < 回 > < 回 > < 回 > < 回 > < 回 > < 回 > < 回 > < 回 > < 回 > < 回 > < 回 > < 回 > < 回 > < 回 > < 回 > < 回 > < 回 > < 回 > < 回 > < 回 > < 回 > < 回 > < 回 > < 回 > < 回 > < 回 > < 回 > < 回 > < 回 > < 回 > < 回 > < 回 > < 回 > < 回 > < 回 > < 回 > < 回 > < 回 > < 回 > < 回 > < 回 > < 回 > < 回 > < 回 > < 回 > < 回 > < 回 > < 回 > < 回 > < 回 > < 回 > < 回 > < 回 > < 回 > < 回 > < 回 > < 回 > < 回 > < 回 > < 回 > < 回 > < 回 > < 回 > < 回 > < 回 > < 回 > < 回 > < 回 > < 回 > < 回 > < 回 > < 回 > < 回 > < 回 > < 回 > < 回 > < 回 > < 回 > < 回 > < 回 > < 回 > < 回 > < 回 > < 回 > < 回 > < 回 > < 回 > < 回 > < 回 > < 回 > < 回 > < 回 > < 回 > < 回 > < 回 > < 回 > < 回 > < 回 > < 回 > < 回 > < 回 > < 回 > < 回 > < 回 > < 回 > < 回 > < 回 > < 回 > < 回 > < 回 > < 回 > < 回 > < 回 > < 回 > < 回 > < 回 > < 回 > < 回 > < 回 > < 回 > < 回 > < 回 > < 回 > < 回 > < 回 > < □ > < □ > < □ > < □ > < □ > < □ > < □ > < □ > < □ > < □ > < □ > < □ > < □ > < □ > < □ > < □ > < □ > < □ > < □ > < □ > < □ > < □ > < □ > < □ > < □ > < □ > < □ > < □ > < □ > < □ > < □ > < □ > < □ > < □ > < □ > < □ > < □ > < □ > < □ > < □ > < □ > < □ > < □ > < □ > < □ > < □ > < □ > < □ > < □ > < □ > < □ > < □ > < □ > < □ > < □ > < □ > < □ > < □ > < □ > < □ > < □ > < □ > < □ > < □ > < □ > < □ > < □ > < □ > < □ > < □ > < □ > < □ > < □ > < □ > < □ > < □ > < □ > < □ >



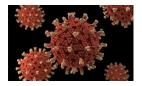
Background: Rotavirus

Rotavirus

- Discovered in 1973.
- Causes gastroenteritis (most commonly in young children) [2].
- Causes 2 million hospitalizations and 500,000 deaths in children < 5 years of age [8].
- Transmitted through feces, contaminated food, water, surfaces, and objects.

Rotavirus Vaccine

- Rotarix (RV1) 2008 (2 and 4 months)
- Neonatal Vaccine (RV3-BB) [4] (0, 8, and 14 weeks)

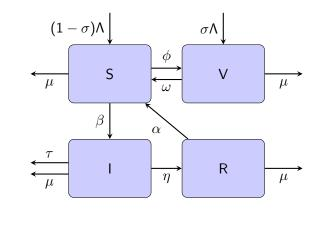


Source: https://ecdc.europa.eu/en/rotavirus-infection

- 4 同 🕨 - 4 目 🕨 - 4 目



SVIR Model



э

(日)

Parameters

Symbol	Description	Values(per day)	Ref
Λ	Birth Rate	3117.85	[3] (Estimated)
μ	Natural Mortality Rate	$1.8 imes10^{-5}$	[3] (Estimated)
au	Infectious Mortality Rate	$3.42 imes 10^{-7}$	[7] (Estimated)
β	Infection Rate	$5.57 imes10^{-7}$	[6] (Estimated)
η	Recovery Rate	$1.43 imes10^{-1}$	[1] (Assumed)
ω	Vaccine Waning Rate	$1.37 imes10^{-3}$	[2] (Estimated)
α	Recovered Immunity Waning Rate	$2.74 imes10^{-3}$	[1] (Estimated)
ϕ	Vaccination Rate	Variable	
σ	Proportion of Newborns Vaccinated	Variable	



<ロ> (日) (日) (日) (日) (日)

Differential Equations

From our model diagram, we get our differential equations:

$$\frac{dS}{dt} = (1 - \sigma)\Lambda + \omega V + \alpha R - \beta SI - (\phi + \mu)S$$
$$\frac{dV}{dt} = \phi S + \sigma \Lambda - (\omega + \mu)V$$
$$\frac{dI}{dt} = \beta SI - (\eta + \tau + \mu)I$$
$$\frac{dR}{dt} = \eta I - (\alpha + \mu)R$$
$$N(t) = S(t) + V(t) + I(t) + R(t)$$

< 1 →

→ 3 → < 3</p>

Disease Free Equilibrium (E^0)

Finding the Disease Free Equilibrium (E^0)

$$S^{0} = \frac{\Lambda[\mu(1-\sigma) + \omega]}{\mu(\mu + \omega + \phi)}$$
$$V^{0} = \frac{\Lambda(\mu\sigma + \phi)}{\mu(\mu + \omega + \phi)}$$
$$I^{0} = 0$$
$$R^{0} = 0$$

Our Disease Free Equilibrium is

$$E^0 = (S^0, V^0, I^0, R^0) = \left(\frac{\Lambda[\mu(1-\sigma)+\omega]}{\mu(\omega+\phi+\mu)}, \frac{\Lambda(\mu\sigma+\phi)}{\mu(\omega+\phi+\mu)}, 0, 0
ight)_{\mathcal{G}}$$

Endemic Equilibrium (E^*)

Finding our Endemic Equilibrium:

By letting our differential equations equal to 0, we can obtain:

$$S^* = \frac{\eta + \tau + \mu}{\beta}$$

$$V^* = \frac{\phi(\eta + \tau + \mu) + \sigma\Lambda\beta}{\beta(\omega + \mu)}$$

$$I^* = \frac{(\alpha + \mu)[\Lambda\beta(\omega + \mu - \sigma\mu) - \mu(\omega + \phi + \mu)(\eta + \tau + \mu)]}{\beta(\omega + \mu)[(\alpha + \mu)(\tau + \mu) + \eta\mu]}$$

$$R^* = \frac{\eta I^*}{\alpha + \mu}$$

- 4 同 2 4 日 2 4 日

Basic Reproduction Number (R_0)

Definition

The **Basic Reproduction Number**, R_0 , is defined as the average number of secondary infections an infectious individual would cause over his infectious period in an entirely susceptible population.

Next Generation Matrix Method

 \mathcal{F}_i - rate at which new infections enter compartment i \mathcal{V}_i - rate of transfer of infected individuals in and out of other compartments



< ロ > < 同 > < 三 > < 三 >

Basic Reproduction Number (R_0)

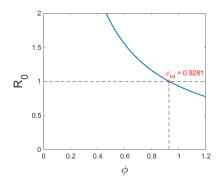
Using the results from the Disease Free Equilibrium we obtain the following basic reproduction number.

$$R_0 = \frac{\beta S^0}{\eta + \tau + \mu} = \frac{\beta \Lambda[\mu(1 - \overline{\odot}) + \omega]}{\mu(\omega + \overline{\odot} + \mu)(\eta + \tau + \mu)}.$$



- 4 同 ト 4 ヨ ト 4 ヨ ト

Graph of R_0 in terms of ϕ



We can determine the herd immunity for ϕ by letting $R_0 = 1$ and $\sigma = 0$.

$$\phi_{HI} = \frac{\beta \Lambda(\mu + \omega) - \mu(\mu + \omega)(\eta + \tau + \mu)}{\mu(\eta + \tau + \mu)}$$

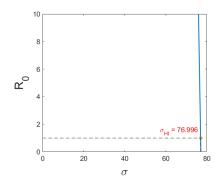
 $\phi_{HI} = 0.9281$

∃ → < ∃</p>

GUAM



Graph of R_0 in terms of σ



Similarly, the herd immunity for σ can be determined by letting $R_0 = 1$ and $\phi = 0$.

$$\sigma_{HI} = \frac{\beta \Lambda(\mu + \omega) - \mu(\mu + \omega)(\eta + \tau + \mu)}{\mu \beta \Lambda}$$

$$\sigma_{HI} = 76.996$$

UAM

э

Game Theory

Game Theory

Game Theory is the science of strategy. It attempts to determine mathematically and logically the actions that "players" should take to secure the best outcomes for themselves in a wide array of "games."

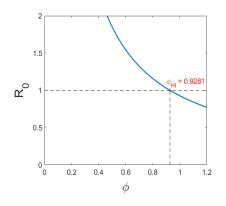
Goal

Our goal is to apply Game Theory to our mathematical model to determine what the best strategy is for an individual. We consider the Rotarix and RV3-BB vaccines independently and together.



< ロ > < 同 > < 回 > < 回 > < 回 > < 回 > < 回 > < 回 > < 回 > < 回 > < 回 > < 回 > < 回 > < 回 > < 回 > < 回 > < 回 > < 回 > < 回 > < 回 > < 回 > < 回 > < 回 > < 回 > < 回 > < 回 > < 回 > < 回 > < 回 > < 回 > < 回 > < 回 > < 回 > < 回 > < 回 > < 回 > < 回 > < 回 > < 回 > < 回 > < 回 > < 回 > < 回 > < 回 > < 回 > < 回 > < 回 > < 回 > < 回 > < 回 > < 回 > < 回 > < 回 > < 回 > < 回 > < 回 > < 回 > < 回 > < 回 > < 回 > < 回 > < 回 > < 回 > < 回 > < 回 > < 回 > < 回 > < 回 > < 回 > < 回 > < 回 > < 回 > < 回 > < 回 > < 回 > < 回 > < 回 > < 回 > < 回 > < 回 > < 回 > < 回 > < 回 > < 回 > < 回 > < 回 > < 回 > < 回 > < 回 > < 回 > < 回 > < 回 > < 回 > < 回 > < 回 > < 回 > < 回 > < 回 > < 回 > < 回 > < 回 > < 回 > < 回 > < 回 > < 回 > < 回 > < 回 > < 回 > < 回 > < 回 > < 回 > < 回 > < 回 > < 回 > < 回 > < 回 > < 回 > < 回 > < 回 > < 回 > < 回 > < 回 > < 回 > < 回 > < 回 > < 回 > < 回 > < 回 > < 回 > < 回 > < 回 > < 回 > < 回 > < 回 > < 回 > < 回 > < 回 > < 回 > < 回 > < 回 > < 回 > < 回 > < 回 > < 回 > < 回 > < 回 > < 回 > < 回 > < 回 > < 回 > < 回 > < 回 > < 回 > < 回 > < 回 > < 回 > < 回 > < 回 > < 回 > < 回 > < 回 > < 回 > < 回 > < 回 > < 回 > < 回 > < 回 > < 回 > < 回 > < 回 > < 回 > < 回 > < 回 > < 回 > < 回 > < 回 > < 回 > < 回 > < 回 > < 回 > < 回 > < 回 > < 回 > < 回 > < 回 > < 回 > < 回 > < 回 > < 回 > < 回 > < 回 > < 回 > < 回 > < 回 > < 回 > < 回 > < 回 > < 回 > < 回 > < 回 > < 回 > < 回 > < 回 > < 回 > < 回 > < 回 > < 回 > < 回 > < 回 > < 回 > < 回 > < 回 > < 回 > < 回 > < 回 > < 回 > < 回 > < 回 > < 回 > < 回 > < 回 > < 回 > < 回 > < 回 > < 回 > < 回 > < 回 > < 回 > < 回 > < 回 > < 回 > < 回 > < 回 > < 回 > < 回 > < 回 > < 回 > < 回 > < 回 > < 回 > < 回 > < 回 > < 回 > < 回 > < 回 > < 回 > < 回 > < 回 > < 回 > < 回 > < 回 > < 回 > < 回 > < 回 > < 回 > < 回 > < 回 > < □ > < □ > < □ > < □ > < □ > < □ > < □ > < □ > < □ > < □ > < □ > < □ > < □ > < □ > < □ > < □ > < □ > < □ > < □ > < □ > < □ > < □ > < □ > < □ > < □ > < □ > < □ > < □ > < □ > < □ > < □ > < □ > < □ > < □ > < □ > < □ > < □ > < □ > < □ > < □ > < □ > < □ > < □ > < □ > < □ > < □ > < □ > < □ > < □ > < □ > < □ > < □ > < □ > < □ > < □ > < □ > < □ > < □ > < □ > < □ > < □ > < □ > < □ > < □ > < □ > < □ > < □ > < □ > < □ > < □ > < □ > < □ > < □ > < □ > < □ > < □ > < □ > < □ > < □ > < □ > < □ > < □ > < □ > < □ >

Scenario 1: $\phi > \phi_{HI}$



Conditions

- $\phi > \phi_{HI}$
- $R_0 < 1$
- Disease Free

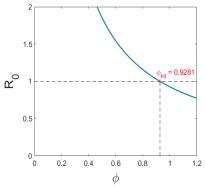
Strategy:

• Individual Does Not Vaccinate

- 4 同 🕨 - 4 目 🕨 - 4 目



Scenario 2: $\phi < \phi_{HI}$



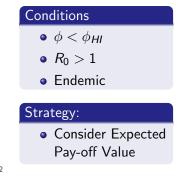


Image: A image: A

э



Game Theory: Expected Pay-off

Expected Payoffs for ϕ **:**

$$E_{V1} = E(1,\phi) = -C_{\phi} - C_{I}(\pi_{V \to I})$$
$$E_{NV} = E(0,\phi) = -C_{I}(\pi_{S \to I})$$

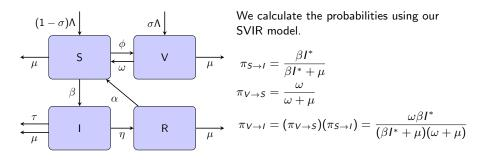
We scale the cost by letting $C_1 = \frac{C_{\phi}}{C_l}$.

$$E_{V1} = -C_1 - \pi_{V \to I}$$
$$E_{NV} = -\pi_{S \to I}$$

Jacob Aquiningoc II, Robert Babac, Jayson Morales Analyzing Rotavirus Vaccinations using Game Theory

・ 同 ト ・ ヨ ト ・ ヨ

Game Theory: Expected Pay-off





□→ < □→</p>

UAM

Game Theory: Expected Pay-off

Expected Payoffs for σ :

$$E_{V2} = E(1, \sigma) = -C_{\sigma} - C_{I}(\pi_{V \to I})$$
$$E_{NV} = E(0, \sigma) = -C_{I}(\pi_{S \to I})$$

We scale the cost by letting $C_2 = \frac{C_{\sigma}}{C_l}$.

$$E_{V2} = -C_2 - \pi_{V \to I}$$
$$E_{NV} = -\pi_{S \to I}$$

Jacob Aquiningoc II, Robert Babac, Jayson Morales Analyzing Rotavirus Vaccinations using Game Theory

- 4 同 ト 4 ヨ ト 4 ヨ

Game Theory: Expected Pay-off

Conditions

- $\phi < \phi_{HI}$
- $R_0 > 1$
- Endemic

Strategy:

(a) Individual should take the vaccine.

(b) Individual should not take the vaccine.

(c) Consider Nash Equilibrium.

Cases

```
(a) E(1, \phi) > E(0, \phi)
(b) E(1, \phi) < E(0, \phi)
(c) E(1, \phi) = E(0, \phi)
```



< ロ > < 同 > < 回 > < 回 >

Game Theory: Nash Equilibrium

Definition

Nash Equilibrium is a solution concept of a non-cooperative game involving two or more players in which each player is assumed to know the equilibrium strategies of the other players, and no player has anything to gain by changing only their own strategy.

Letting
$$E_{V1} = E_{NV}$$
:

$$-C_{1} - \pi_{V \to I} = -\pi_{S \to I}$$

$$C_{1} = \pi_{S \to I} - \pi_{V \to I}$$

$$C_{1} = \frac{\beta I^{*}}{\beta I^{*} + \mu} \left(1 - \frac{\omega}{\omega + \mu}\right)$$

$$I^{*} = \frac{(\alpha + \mu)[\Lambda\beta(\omega + \mu) - \mu(\omega + \phi + \mu)(\eta + \tau + \mu)]}{\beta(\omega + \mu)[(\alpha + \mu)(\tau + \mu) + \eta\mu]}$$

M

Game Theory: Nash Equilibrium

Similarly letting
$$E_{V2} = E_{NV}$$
:
 $-C_2 - \pi_{V \to I} = -\pi_{S \to I}$
 $C_2 = \pi_{S \to I} - \pi_{V \to I}$
 $C_2 = \frac{\beta I^*}{\beta I^* + \mu} \left(1 - \frac{\omega}{\omega + \mu}\right)$
 $I^* = \frac{(\alpha + \mu)[\Lambda\beta(\omega + \mu - \sigma\mu) - \mu(\omega + \mu)(\eta + \tau + \mu)]}{\beta(\omega + \mu)[(\alpha + \mu)(\tau + \mu) + \eta\mu]}$



Game Theory: Nash Equilibrium

Nash Equilibrium for ϕ :

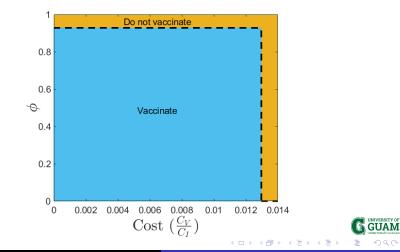
$$\phi_{NE}(C_1) = \frac{C_1(\omega+\mu)^2[(\alpha+\mu)(\tau+\mu)+\eta\mu]}{(\alpha+\mu)(\eta+\tau+\mu)[(\omega+\mu)(C_1-1)+\omega]} + \frac{\Lambda\beta(\omega+\mu)}{\mu(\eta+\tau+\mu)} - \omega - \mu$$

Nash Equilibrium for σ :

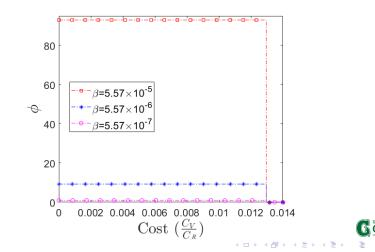
$$\sigma_{NE}(C_2) = \frac{C_2(\omega+\mu)^2[(\alpha+\mu)(\tau+\mu)+\eta\mu]}{\Lambda\beta(\alpha+\mu)[(\omega+\mu)(C_2-1)+\omega]} - \frac{(\eta+\tau+\mu)(\omega+\mu)}{\Lambda\beta} + \frac{\omega+\mu}{\mu}$$



ϕ_{NE} in terms of Cost

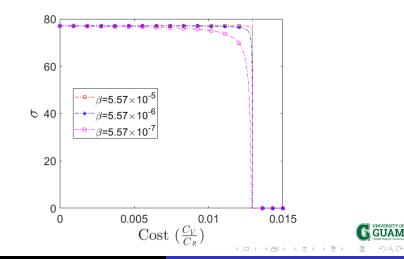


$\phi_{\it NE}$ in terms of Cost



UAM

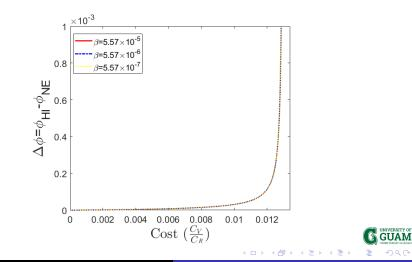
σ_{NE} in terms of Cost



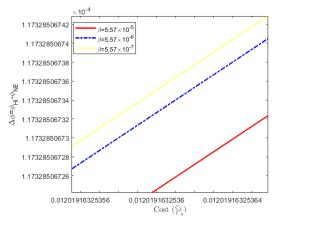
Jacob Aquiningoc II, Robert Babac, Jayson Morales

Analyzing Rotavirus Vaccinations using Game Theory

$\Delta \phi$ in terms of Cost



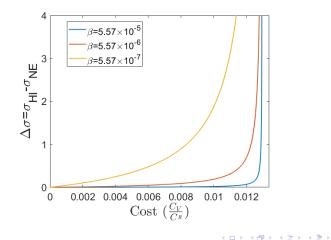
$\Delta\phi$ in terms of Cost





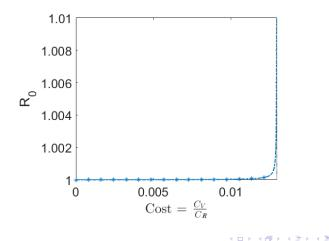
UNIVERSITY OF

$\Delta\sigma$ in terms of Cost



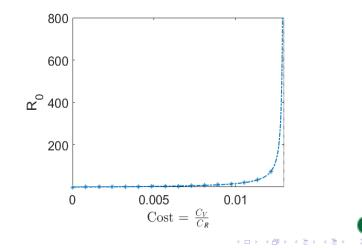
UNIVERSITY OF

R_0 in terms of cost for ϕ



JNIVERSITY OF

$\overline{R_0}$ in terms of cost for σ



Jacob Aquiningoc II, Robert Babac, Jayson Morales Analyzing Rotavirus

Analyzing Rotavirus Vaccinations using Game Theory

UNIVERSITY OF

Conclusion and Future Works

From our data, we can conclude:

- The neonatal vaccine RV3-BB σ is more sensitive to the infection rate β than the Rotarix vaccination ϕ .
- We determined that the Rotarix vaccine is the optimal strategy for an individual given the population of vaccinated individuals.

For future works, we recommend a closer analysis on the relative cost of vaccination to determine the conditions for the dominant and mixed strategies for the Rotarix and RV3-BB vaccines.



・吊り ・ラト ・ラト

Acknowledgements

Research Mentors: Dr. Hyunju Oh, Dr. Jaeyong Choi, and Dr. Hideo Nagahashi. We would also like to acknowledge the College of Natural and Applied Sciences and the Mathematics department. Our research is a program of the Mathematical Association of America, funded by the NSF (Grant DMS-1652506).





References I



Katherine E. Atkins, Eunha Shimb, Virginia E. Pitzer, and Alison P. Galvani and.

Impact of rotavirus vaccination on epidemiological dynamics in England and Wales.

2011.



CDC.

Epidemiology and Prevention of Vaccine-Preventable Diseases, 2018.



CIA Factbook.

CIA Factbook, 2017.



Murdoch Childrens Research Institute.

Rotavirus (RV3-BB) vaccine.



World Health Organization.

Estimated rotavirus deaths for children under 5 years of age: 2013, 215,000.



< ロ > < 同 > < 回 > < 回 > < 回 > < 回 > < 回 > < 回 > < 回 > < 回 > < 回 > < 回 > < 回 > < 回 > < 回 > < 回 > < 回 > < 回 > < 回 > < 回 > < 回 > < 回 > < 回 > < 回 > < 回 > < 回 > < 回 > < 回 > < 回 > < 回 > < 回 > < 回 > < 回 > < 回 > < 回 > < 回 > < 回 > < 回 > < 回 > < 回 > < 回 > < 回 > < 回 > < 回 > < 回 > < 回 > < 回 > < 回 > < 回 > < 回 > < 回 > < 回 > < 回 > < 回 > < 回 > < 回 > < 回 > < 回 > < 回 > < 回 > < 回 > < 回 > < 回 > < 回 > < 回 > < 回 > < 回 > < 回 > < 回 > < 回 > < 回 > < 回 > < 回 > < 回 > < 回 > < 回 > < 回 > < 回 > < 回 > < 回 > < 回 > < 回 > < 回 > < 回 > < 回 > < 回 > < 回 > < 回 > < 回 > < 回 > < 回 > < 回 > < 回 > < 回 > < 回 > < 回 > < 回 > < 回 > < 回 > < 回 > < 回 > < 回 > < 回 > < 回 > < 回 > < 回 > < 回 > < 回 > < 回 > < 回 > < 回 > < 回 > < 回 > < 回 > < 回 > < 回 > < 回 > < 回 > < 回 > < 回 > < 回 > < 回 > < 回 > < 回 > < 回 > < 回 > < 回 > < 回 > < 回 > < 回 > < 回 > < 回 > < 回 > < 回 > < 回 > < 回 > < 回 > < 回 > < 回 > < 回 > < 回 > < 回 > < 回 > < 回 > < 回 > < 回 > < 回 > < 回 > < 回 > < 回 > < 回 > < 回 > < 回 > < 回 > < 回 > < 回 > < 回 > < 回 > < 回 > < 回 > < 回 > < 回 > < 回 > < 回 > < 回 > < 回 > < 回 > < 回 > < 回 > < 回 > < 回 > < 回 > < 回 > < 回 > < 回 > < 回 > < 回 > < 回 > < 回 > < 回 > < 回 > < 回 > < 回 > < 回 > < 回 > < 回 > < 回 > < 回 > < 回 > < 回 > < 回 > < 回 > < 回 > < 回 > < 回 > < 回 > < 回 > < 回 > < 回 > < 回 > < 回 > < 回 > < 回 > < 回 > < 回 > < 回 > < 回 > < 回 > < 回 > < 回 > < 回 > < 回 > < 回 > < 回 > < 回 > < 回 > < 回 > < 回 > < 回 > < 回 > < 回 > < 回 > < 回 > < 回 > < 回 > < 回 > < 回 > < 回 > < 回 > < 回 > < 回 > < 回 > < 回 > < 回 > < 回 > < 回 > < 回 > < 回 > < 回 > < 回 > < 回 > < 回 > < 回 > < 回 > < 回 > < 回 > < 回 > < 回 > < 回 > < 回 > < 回 > < 回 > < 回 > < 回 > < 回 > < 回 > < 回 > < □ > < □ > < □ > < □ > < □ > < □ > < □ > < □ > < □ > < □ > < □ > < □ > < □ > < □ > < □ > < □ > < □ > < □ > < □ > < □ > < □ > < □ > < □ > < □ > < □ > < □ > < □ > < □ > < □ > < □ > < □ > < □ > < □ > < □ > < □ > < □ > < □ > < □ > < □ > < □ > < □ > < □ > < □ > < □ > < □ > < □ > < □ > < □ > < □ > < □ > < □ > < □ > < □ > < □ > < □ > < □ > < □ > < □ > < □ > < □ > < □ > < □ > < □ > < □ > < □ > < □ > < □ > < □ > < □ > < □ > < □ > < □ > < □ > < □ > < □ > < □ > < □ > < □ > < □ > < □ > < □ > < □ > < □ > < □ >

References II



World Health Organization.

2008 rotavirus deaths, under 5 years of age, 2012.



ī.

Jacqueline E. Tate, Richard D. Rheingans, Ciara E. O'Reilly, Benson Obonyo, Deron C. Burton, Jeffrey A. Tornheim, Kubaje Adazu, Peter Jaron, Benjamin Ochieng, Tara Kerin, Lisa Calhoun, Mary Hamel, Kayla Laserson, Robert F. Breiman, Daniel R. Feikin, Eric D. Mintz, and Marc-Alain Widdowson.

Rotavirus Disease Burden and Impact and Cost Effectiveness of a Rotavirus Vaccination Program in Kenya.

2009.

Parashar UD, Hummelman EG, Bresee JS, Miller MA, and Glass RI. Global Illness and Deaths Caused by Rotavirus Disease in Children. 2003.



< ロ > < 同 > < 三 > < 三 >

Questions



▲ 同 ▶ → 三 ▶

э